



ISTITUTO COMPRENSIVO STATALE di LA MORRA

plessi di La Morra – uffici – Monforte d'Alba, Barolo e Novello
Via Carlo Alberto n.6 – 12064 La Morra (CN) – tel. 0173/50251
C.F. 91021000046 C.M. CNIC81900X

www.ic-lamorra.edu.it e-mail cnic81900x@istruzione.it cnic81900x@pec.istruzione.it



Data e Prot. vedi segnature

A tutti gli Utenti Scolastici
e.p.c. A tutto il Personale Scolastico



Oggetto: Modalità pagamenti attività extracurricolari, viaggi di istruzione, visite guidate, assicurazione ed altri contributi scolastici.

Come comunicato dalla Presidenza del consiglio dei ministri in data 16 aprile 2020 e dal Ministero dell'Istruzione con nota n.1125 dell'8 maggio 2020, a partire dal 30 giugno 2020 i prestatori di servizi di pagamento, c.d. PSP (Banche, Poste, istituti di pagamento e istituti di moneta elettronica) saranno chiamati ad utilizzare unicamente la piattaforma PagoPA per erogare servizi di pagamento verso le Pubbliche Amministrazioni senza nessuna distinzione per tipologia di incasso. **Di conseguenza anche le Istituzioni Scolastiche dovranno adottare e utilizzare in via esclusiva la piattaforma PagoPA** attraverso il sistema centralizzato **per i pagamenti telematici del Ministero dell'Istruzione PAGOINRETE** che interagisce direttamente con la Piattaforma PagoPA. I servizi di pagamento alternativi risulteranno illegittimi.

Tutti i pagamenti verso la Scuola saranno gestiti direttamente on-line con carta di credito /addebito in conto, presso sportelli bancari, tabaccherie o altri Servizi di Pagamento.

E' necessario provvedere fin da ora, **ad effettuare l'opportuna registrazione sul portale del Ministero dell'Istruzione "PAGOINRETE"** (si precisa che questa registrazione seguirà il percorso dell'alunno fino alle scuole superiori) dove troverete poi le **notifiche di avviso pagamento emesse dalla Scuola.**

Di seguito i vari passi per effettuare l'accesso.



IL DIRIGENTE SCOLASTICO

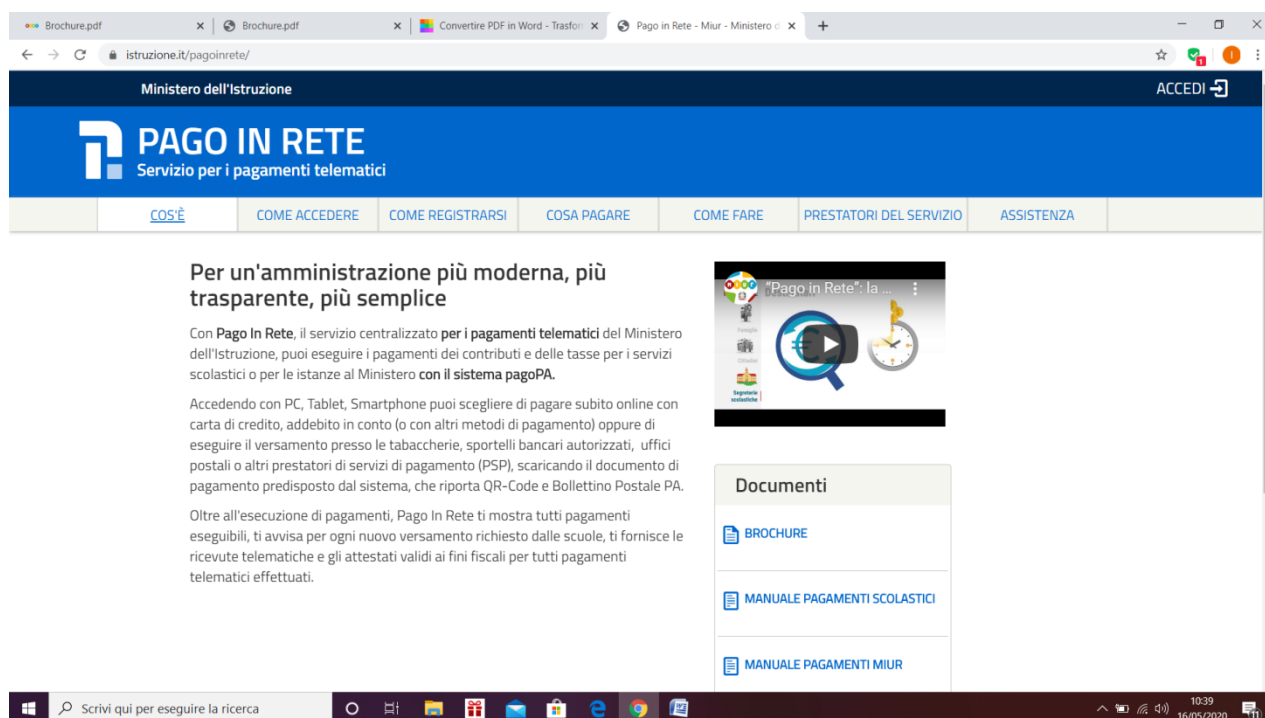
Prof. Stefano MACCHIA

*Documento informatico firmato digitalmente
ai sensi del D.Lgs. 82/2005, il quale sostituisce
il documento cartaceo e la firma autografa*

Accesso al servizio PagoInRete

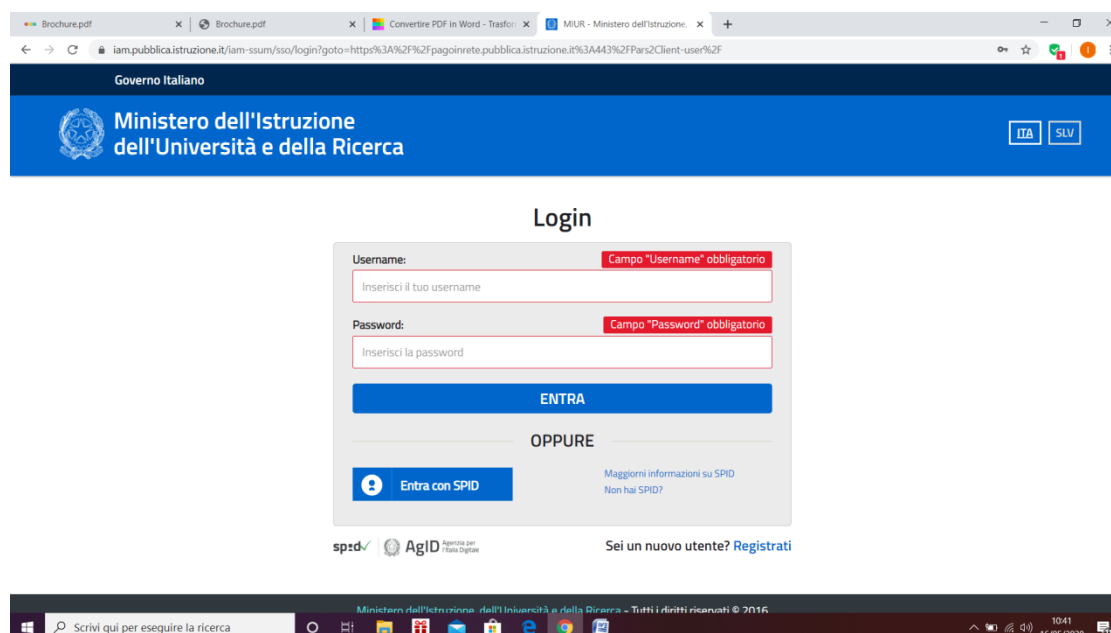
L'accesso al servizio PagoInRete è consentito previa registrazione al portale del Ministero della Pubblica Istruzione <http://www.istruzione.it/pagoinrete/>

L'utente già registrato al Portale del Ministero della Pubblica Istruzione può effettuare l'accesso al servizio Pagoinrete cliccando sul link "ACCEDI" posizionato in alto a destra nella pagina di benvenuto,



The screenshot shows the 'PAGO IN RETE' service page. The header includes the 'Ministero dell'Istruzione' logo and the 'PAGO IN RETE' title with the subtitle 'Servizio per i pagamenti telematici'. A navigation bar contains links: COS'È, COME ACCEDERE, COME REGISTRARSI, COSA PAGARE, COME FARE, PRESTATORI DEL SERVIZIO, and ASSISTENZA. The main content area features a heading 'Per un'amministrazione più moderna, più trasparente, più semplice' followed by a paragraph explaining the service. To the right, there is a 'Documenti' section with links to 'BROCHURE', 'MANUALE PAGAMENTI SCOLASTICI', and 'MANUALE PAGAMENTI MIUR'. An 'ACCEDI' button is visible in the top right corner of the page header.

Il sistema apre la seguente pagina per effettuare l'accesso al servizio



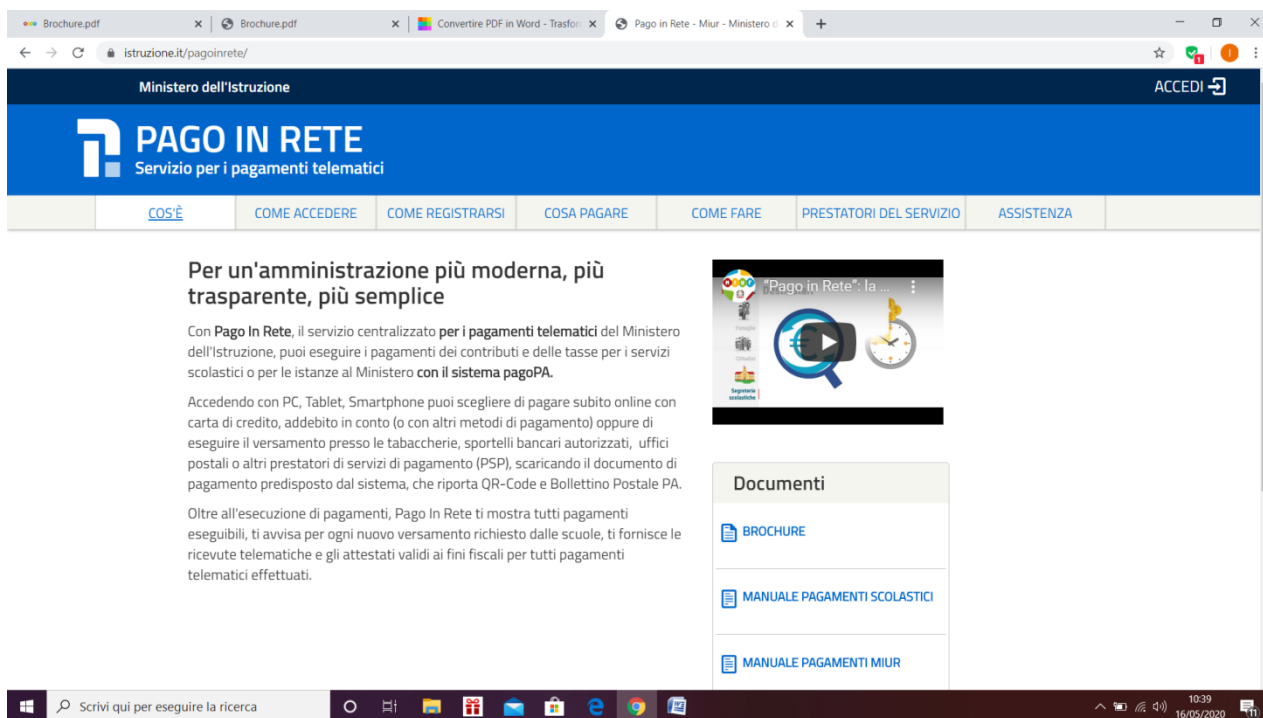
The screenshot shows the login page of the 'Ministero dell'Istruzione dell'Università e della Ricerca'. The page has a blue header with the government logo and the ministry name. Below the header, the word 'Login' is centered. The login form contains two input fields: 'Username' (with a red error message 'Campo "Username" obbligatorio') and 'Password' (with a red error message 'Campo "Password" obbligatorio'). Below these fields is a blue 'ENTRA' button. Underneath the button, it says 'OPPURE' followed by a blue button 'Entra con SPID' and a link 'Maggiori informazioni su SPID Non hai SPID?'. At the bottom, there are logos for 'spid' and 'AgID' (Agenzia per l'Italia Digitale), and a link 'Sei un nuovo utente? Registrati'.

A questo punto l'utente inserisce le proprie credenziali di accesso al portale del MIUR (Username e Password) e clicca sul pulsante "ENTRA".

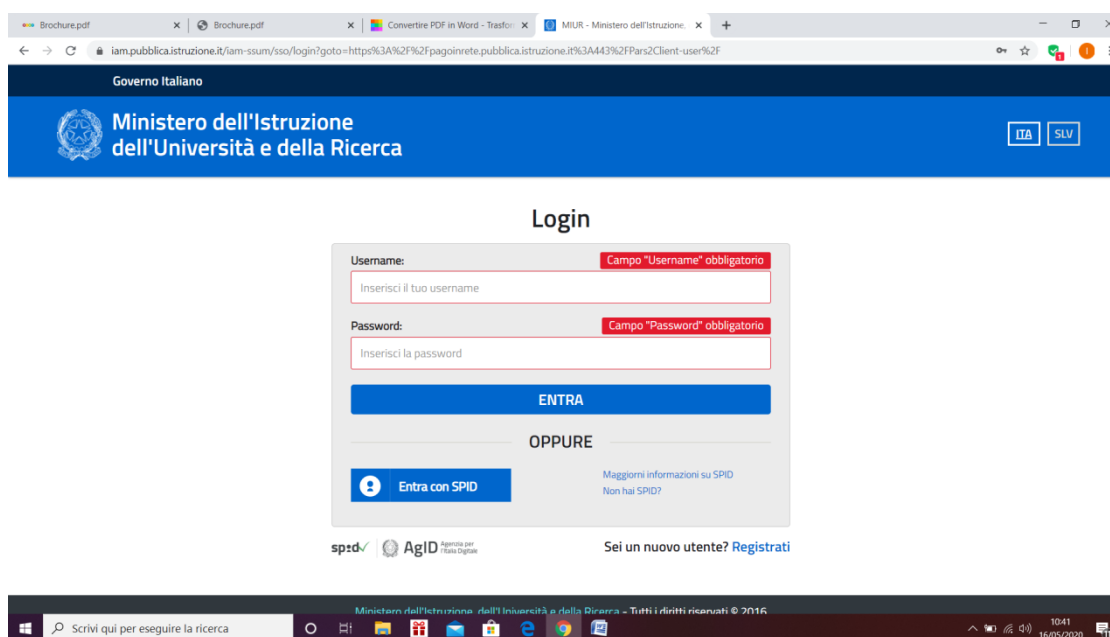
Utente non registrato - al portale Ministero Pubblica Istruzione

Gli utenti che non sono registrati al portale del Ministero Pubblica Istruzione per accedere al servizio PagoInRete devono effettuare la registrazione.

Per effettuare la registrazione al servizio occorre cliccare sul pulsante “Accedi”, posizionato in alto a destra nella pagina di benvenuto.



Nella pagina di Login l'utente attiva il comando “Registrati”:






Il sistema apre la pagina per effettuare la registrazione all'interno della quale l'utente può scaricare il manuale con le istruzioni.

Registrati ai servizi MIUR

Passaggio 1 Passaggio 2 Passaggio 3 Passaggio 4

Codice fiscale *:

Controllo di sicurezza: selezionare la casella sottostante

☐ Non sono un robot 
reCAPTCHA
Privacy - Termini

PASSAGGIO 2

[< Torna indietro](#)

I campi con asterisco () sono obbligatori*

Bisogno di aiuto? [Scarica il manuale](#)

Home Page “Pago In Rete Scuola”

L'utente effettua l'accesso al servizio PagoInRete e il sistema prospetta la pagina descrittiva del servizio dedicato agli utenti e pone la scelta se fruire del servizio di visualizzazione dei pagamenti scolastici o dei pagamenti a favore del Ministero dell'Istruzione (ex MIUR).

Per la visualizzazione ed il pagamento telematico dei contributi richiesti dalle scuole per i servizi erogati l'utente deve cliccare sul pulsante “VAI A PAGOINRETE SCUOLE” oppure attivare il link omonimo.



Il sistema indirizza l'utente alla seguente homepage riservata per i pagamenti a favore degli Istituti Scolastici.



L'utente ha la possibilità di navigare tra le pagine:

- **Home:** pagina iniziale che illustra il sistema, riporta gli aggiornamenti sugli avvisi e le notizie pubblicate. Inoltre, nella pagina sono riportati i collegamenti al manuale utente e alle FAQ disponibili nell'area pubblica di PagoInRete.
- **Visualizza pagamenti:** pagina operativa che consente all'utente di:
 - Ricercare e visualizzare gli avvisi telematici notificati dalle scuole di frequenza;
 - Eseguire dei pagamenti telematici;
 - Visualizzare le ricevute telematiche dei pagamenti effettuati;
 - Scaricare le attestazioni di pagamento.
- **Servizi di pagamento:** pagina informativa sul servizio di pagamento.

EFFETTUARE UN PAGAMENTO

L'utente, prenderà visione dei contributi scolastici notificati dalla scuola e provvederà al pagamento attraverso il sistema PagoInRete collegato alla piattaforma per i pagamenti elettronici verso le pubbliche amministrazioni "pagoPA".

È possibile effettuare il pagamento telematico di un singolo avviso o di più avvisi contemporaneamente, selezionando e inserendo gli avvisi che si intende pagare in un carrello virtuale di pagamento.

Per ulteriori informazioni e istruzioni: <http://www.istruzione.it/pagoinrete/>